




# scp-commande de copie - Interconnection

- Objet : Commandes scp 
- Niveau requis :  [avisé](#)
- Commentaires : *Utilisation de la commande ssh.* 
- Débutant, à savoir : [Utiliser GNU/Linux en ligne de commande, tout commence là !](#) 😊

## Introduction

Ayant réalisé une cinémathèque via un partage de données entre 2 pc interconnecté, j'utilise la commande ssh

## Installation

```
apt install ssh
```

## Utilisation

Je vais noter ici les commandes usuels des opérations courantes.

### Copie de fichier-répertoire à partir du PC1 au PC2

```
scp -r /mnt/PC1/films/Films3-2/titre-répertoire-film/ PC2:/mnt/films/
```

### Interconnection du PC1 au PC2

```
ssh user@PC2
```

### Extinction du pc

```
shutdown -h now
```

### Sav de contenus entre 2 pc

Sauvegarde d'un Notebook : depuis PC1, en tant qu'user, pour copier vers PC2, tu as juste à faire :

```
scp -r ~/Documents/Notebooks/Notes PC2:Documents/Notebooks/
```

From:

<http://debian-facile.org/> - **Documentation - Wiki**

Permanent link:

<http://debian-facile.org/utilisateurs:smolski:tutos:commande-ssh>



Last update: **18/06/2022 10:19**