




Dossier .icons

- Objet : du tuto 
- Niveau requis :  débutant, avisé
- Commentaires : Contexte d'utilisation du sujet du tuto. 
- Débutant, à savoir : [Utiliser GNU/Linux en ligne de commande, tout commence là !](#) 😊

Introduction

Installation

Créer un dossier dans ".icons" dans votre

```
home/nom-ordinateur/
```

Télécharger les dossiers et décompresser.

déplacer dans le dossiers

```
.icons
```

Utilisation

Change les icônes de votre distribution.

From:

<http://debian-facile.org/> - **Documentation - Wiki**

Permanent link:

<http://debian-facile.org/utilisateurs:la-moquette:tutos:modifier-curseur>

Last update: **22/07/2017 10:39**

