









# Titre de Votre Tuto

- Objet : du tuto 
- Niveau requis :   
débutant, avisé
- Commentaires : Contexte d'utilisation du sujet du tuto. 
- Débutant, à savoir : Utiliser GNU/Linux en ligne de commande, tout commence là !. 😊
- Suivi :  
en-chantier, à-tester, à-placer
-  Pour choisir, voir les autres Tags possibles dans l'Atelier.
- Création par  bendia 19/04/2023
- Testé par <...> le <...> 
- Commentaires sur le forum : [Lien vers le forum concernant ce tuto](#) <sup>1)</sup> 

## Nota :

Contributeurs, les  sont là pour vous aider, supprimez-les une fois le problème corrigé ou le champ rempli !

## Introduction

## Installation

## Utilisation

<sup>1)</sup>

N'hésitez pas à y faire part de vos remarques, succès, améliorations ou échecs !

From:  
<http://debian-facile.org/> - Documentation - Wiki

Permanent link:  
<http://debian-facile.org/atelier:template-tuto>

Last update: **19/04/2023 20:17**

