




pocketbook

- Objet : Manuel du pocketbook
- Niveau requis :
[débutant](#)
- Commentaires : *Manipuler sa liseuse pocketbook.*
- Suivi :
[en-chantier](#)
 - Création par  [smolski](#) 10/05/2014
 - Testé par <...> le <...> 
- Commentaires sur le forum : [Lien vers le forum concernant ce tuto](#) ¹⁾

Nota :

Contributeurs, les  sont là pour vous aider, supprimez-les une fois le problème corrigé ou le champ rempli !

Introduction

En raison d'un manque cruel d'information en français concernant l'utilisation de cette liseuse, je vais tenter de mettre ici un mode d'emploi plus facile à l'usage.

Suppression des fichiers par PC

Pour supprimer les livres effacés depuis un pc il faut exécuter :

Paramètres-> Paramètres supplémentaires-> Système -> Bibliothèque ->
Optimiser la base de données

Afin de mettre à jour la base de donnée.

¹⁾

N'hésitez pas à y faire part de vos remarques, succès, améliorations ou échecs !

From:

<http://debian-facile.org/> - **Documentation - Wiki**

Permanent link:

<http://debian-facile.org/atelier:chantier:pocketbook-manuel>

Last update: **03/07/2014 00:06**

